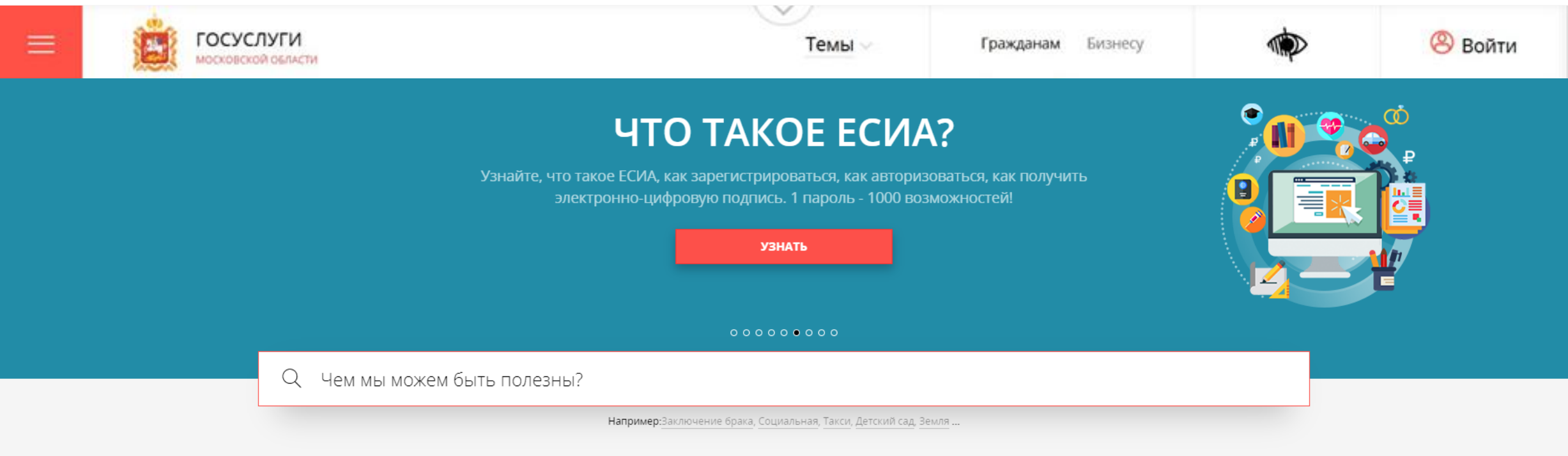


# Подача заявлений на РПГУ на предоставление услуги

*«Подача заявлений на участие в едином  
государственном экзамене и в основном  
государственном экзамене»*

# Шаг 1

Для подачи заявления на предоставление услуги «**Подача заявлений на участие в едином государственном экзамене и в основном государственном экзамене**» необходимо перейти на региональный портал государственных и муниципальных услуг (РПГУ): <https://uslugi.mosreg.ru>



## Способ №1

### Шаг 2

В поисковой строке РПГУ ввести слова «ЕГЭ и ОГЭ» и выбрать услугу «Поддача заявлений на участие в едином государственном экзамене и в основном государственном экзамене»

The screenshot shows the Gosuslugi website interface. At the top, there is a navigation bar with the logo of the Moscow Region, the text 'ГОСУСЛУГИ МОСКОВСКОЙ ОБЛАСТИ', a 'Темы' dropdown menu, links for 'Гражданам' and 'Бизнесу', an eye icon, and a 'Войти' button. Below the navigation bar is a large green banner with the text 'ПОРЯДОК ПОЛУЧЕНИЯ УСИЛЕННОЙ КВАЛИФИЦИРОВАННОЙ ЭЛЕКТРОННОЙ ПОДПИСИ' and a subtext explaining electronic signatures. A red button labeled 'УЗНАТЬ' is centered on the banner. To the right of the banner is an illustration of a hand signing a document on a tablet. Below the banner is a search bar with the text 'ЕГЭ и ОГЭ'. Below the search bar is a table with one row showing a service card. The card has a title 'Поддача заявления на участие в едином государственном экзамене и в основном государственном экзамене' and a description 'Все подходящие случаи'. At the bottom of the page, there are two service cards: 'Молочная кухня Соцподдержка' with the number '569 714' and 'Обслуживание единых транспортных карт Стрелка Соцподдержка' with the number '376 387'.

ГОСУСЛУГИ  
МОСКОВСКОЙ ОБЛАСТИ

Темы

Гражданам Бизнесу

Войти

**ПОРЯДОК ПОЛУЧЕНИЯ УСИЛЕННОЙ  
КВАЛИФИЦИРОВАННОЙ ЭЛЕКТРОННОЙ ПОДПИСИ**

Электронная подпись – это реквизит электронного документа, подтверждающий целостность и подлинность представленной в нём информации

**УЗНАТЬ**

ЕГЭ и ОГЭ

УСЛУГИ (1)	Поддача заявления на участие в едином государственном экзамене и в основном государственном экзамене
---------------	--

Все подходящие случаи

Молочная кухня  
Соцподдержка 569 714

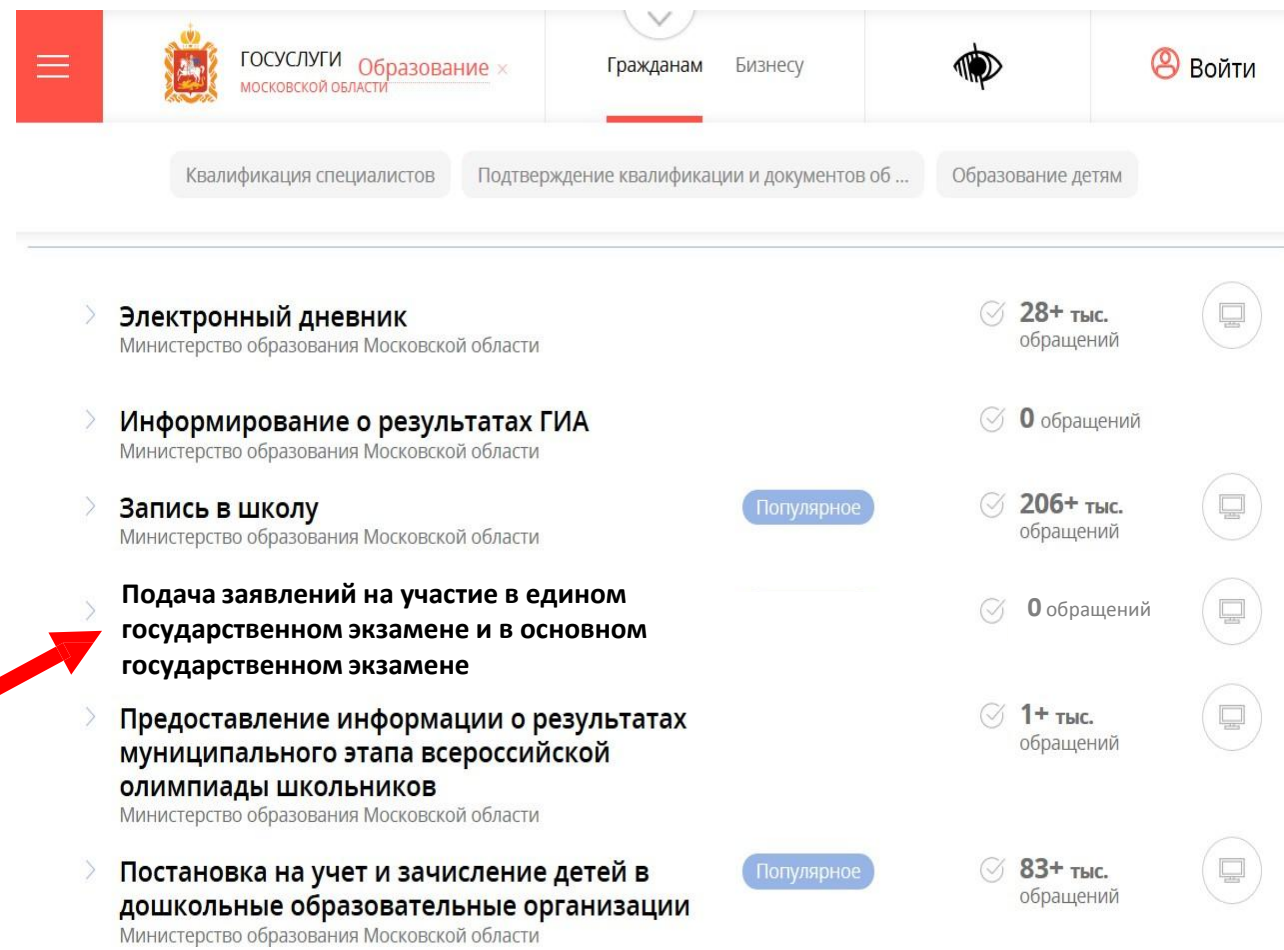
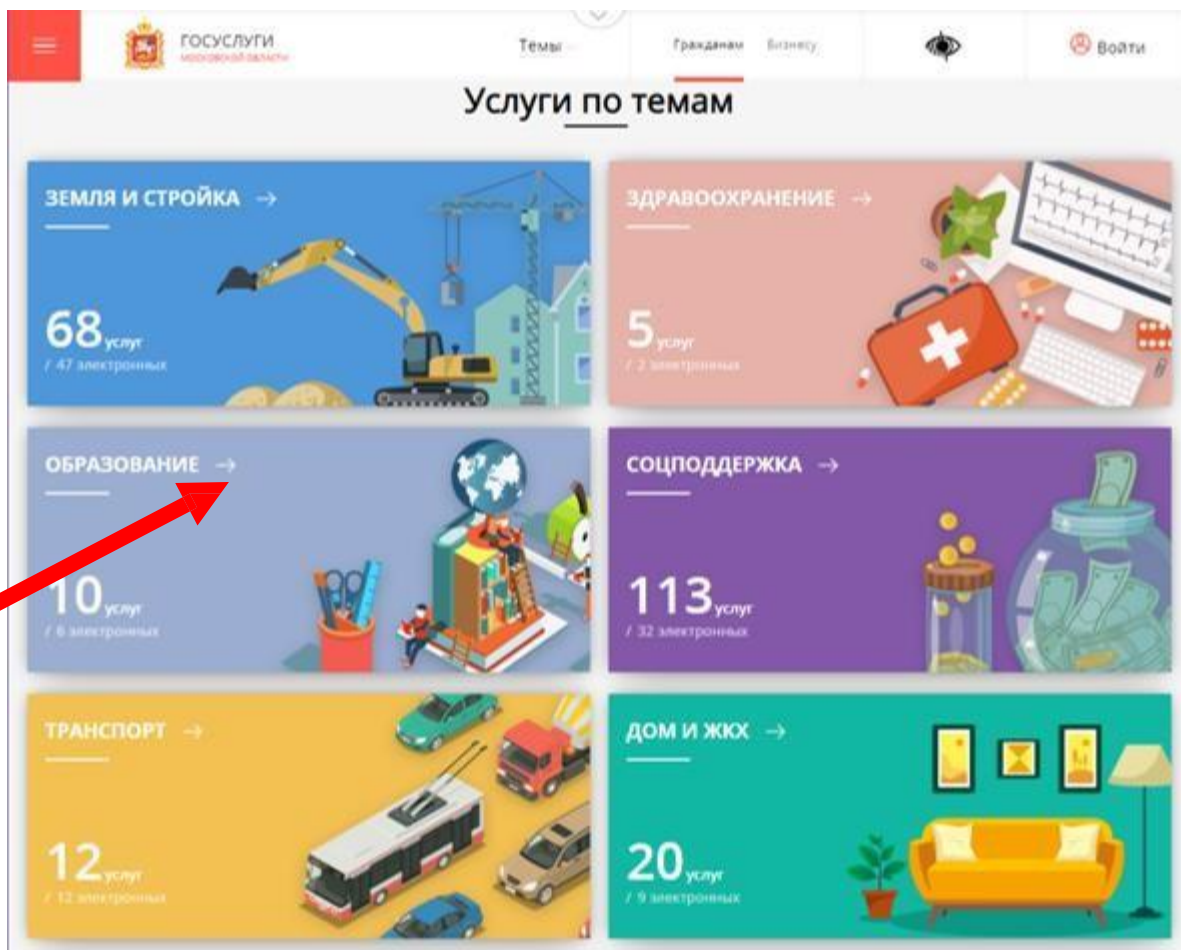
Обслуживание единых транспортных карт Стрелка  
Соцподдержка 376 387

## Способ №2

На главной странице РПГУ опуститься до раздела «Услуги по темам» и выбрать тему «Образование».

Далее выбирать из списка услуг по теме «Поддача заявления на участие в едином государственном экзамене и в основном государственном экзамене»

Шаг 2



# Шаг 3 Выбираем «Получить услугу» и далее выбрать «Заполнить форму»

## ПОДРОБНАЯ ИНФОРМАЦИЯ

Выберите необходимые параметры

- 1 Цель вашего обращения Подача заявления на участие в едином государственном экзамене
- 2 Подходящий случай Подача заявления на участие в едином государственном экзамене
- 3 Категория заявителя Физические лица
- 4 Кто подает заявления Заявитель
- 5 Способ обращения РПГУ

ЗАПОЛНИТЬ ФОРМУ

Срок предоставления



**5 рабочих дней**  
Максимальный срок оказания услуги



**1 рабочий день**  
Срок регистрации заявления

## ПОДРОБНАЯ ИНФОРМАЦИЯ

Выберите необходимые параметры

- 1 Цель вашего обращения Подача заявления на участие в едином государственном экзамене
- 2 Подходящий случай Подача заявления на участие в едином государственном экзамене
- 3 Категория заявителя Физические лица
- 4 Кто подает заявления Заявитель
- 5 Способ обращения РПГУ

ЗАПОЛНИТЬ ФОРМУ

## Шаг 4

При нажатии кнопки «Заполнить форму» осуществляется открытие окна авторизации на РПГУ. Для подачи заявления необходимо нажать кнопку «Войти через ЕСИА» и в появившемся окне ввести данные учетной записи федерального портала государственных услуг (портал Госуслуг)

### Сообщение

Для подачи заявления, требуется **авторизация через ЕСИА**.

Для регистрации в ЕСИА, перейдите на портал гос. услуг **по ссылке**, после чего вернитесь на эту страницу и авторизуйтесь.

Войти

Отменить

Вход

ЭЛЕКТРОННАЯ ПОЧТА

ПАРОЛЬ

ВОЙТИ

ВОЙТИ ЧЕРЕЗ ЕСИА



[ВОССТАНОВИТЬ ПАРОЛЬ](#)

Авторизуясь вы принимаете соглашение на  
обработку персональных данных.



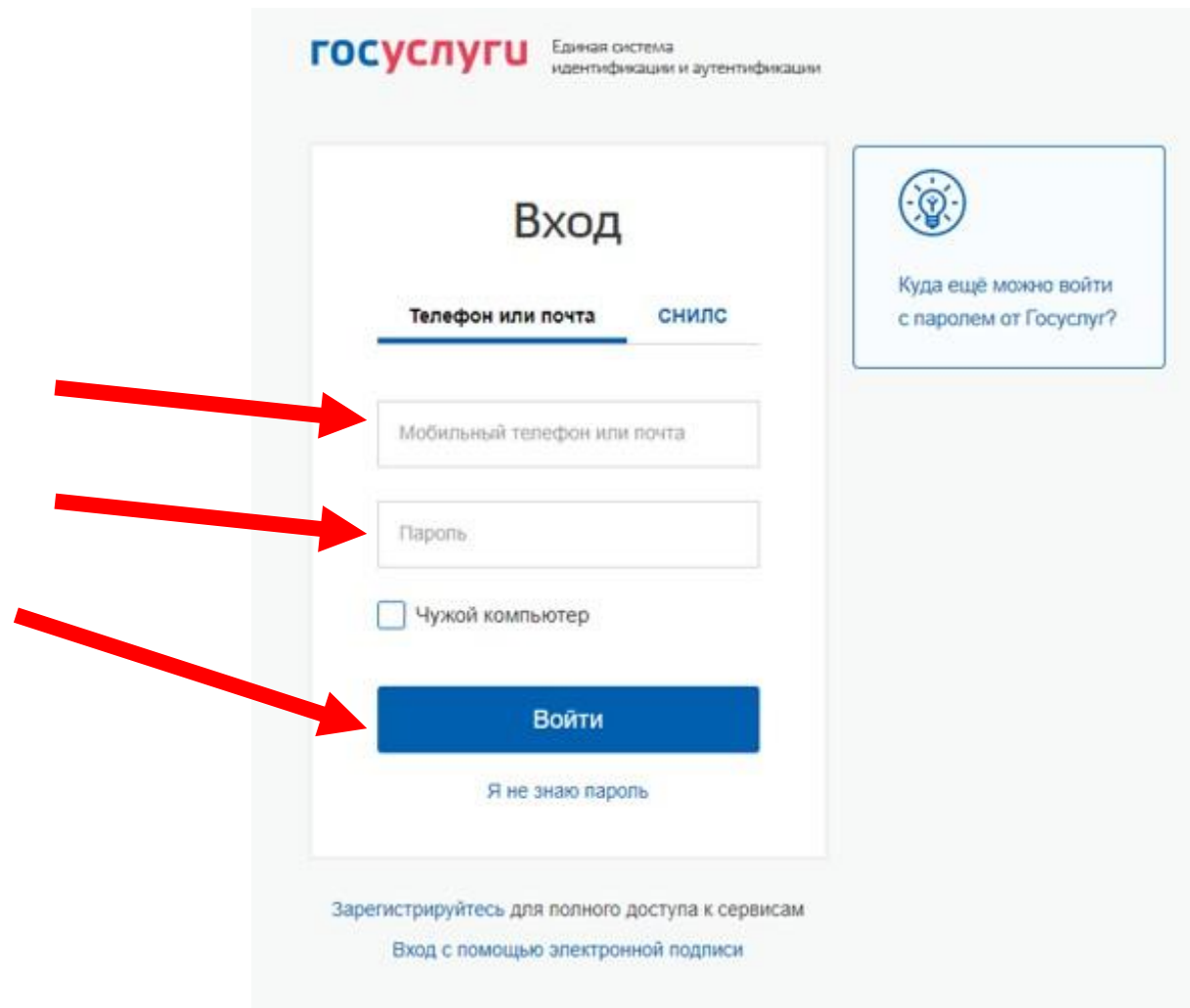
# Шаг 4

## Продолжение

### ВАЖНО:

Заявление на участие в ЕГЭ и ОГЭ может подать только зарегистрированный пользователь портала Госуслуг (<https://www.gosuslugi.ru>). Учетная запись портала Госуслуг должна иметь статус **«Подтвержденная»**.

Введите данные своей  
учетной записи на  
портале Госуслуг  
и далее выберите  
«Войти»



The screenshot shows the login page of the Gosuslugi portal. At the top, the logo "gosuslugi" is displayed next to the text "Единая система идентификации и аутентификации". The main heading is "Вход". Below it, there are two tabs: "Телефон или почта" (selected) and "СНИЛС". There are three input fields: "Мобильный телефон или почта", "Пароль", and a checkbox labeled "Чужой компьютер". A blue button labeled "Войти" is at the bottom of the form, with a link "Я не знаю пароль" below it. To the right of the form is a box with a lightbulb icon and the text "Куда ещё можно войти с паролем от Госуслуг?". At the bottom of the page, there are links: "Зарегистрируйтесь для полного доступа к сервисам" and "Вход с помощью электронной подписи". Three red arrows point from the text on the left to the input fields and the "Войти" button.

# Примечание


После осуществления входа на РПГУ под своей учетной записью может потребоваться повторное прохождение шага 3

**ПОДРОБНАЯ ИНФОРМАЦИЯ**

Выберите необходимые параметры

1	Цель вашего обращения	Подача заявления на участие в едином государственном экзамене
2	Подходящий случай	Подача заявления на участие в едином государственном экзамене
3	Категория заявителя	Физические лица
4	Кто подает заявления	Заявитель
5	Способ обращения	РПГУ

**ЗАПОЛНИТЬ ФОРМУ**





# Шаг 5

В отобразившейся форме согласия необходимо ознакомиться со всеми пунктами, подтвердить свое согласие и факт ознакомления с описанными сведениями и нажать кнопку «Далее»

Подача заявления на участие в едином государственном экзамене

ЗАПОЛНЕНО НА 60%

1. СОГЛАСИЕ

2. ПРЕДСТАВИТЕЛЬ

3. ЗАЯВИТЕЛЬ

4. ЗАЯВЛЕНИЕ

5. ДОКУМЕНТЫ

6. ПРЕДПРОСМОТР

ТРЕБУЕТСЯ ВАШЕ СОГЛАСИЕ ПО СЛЕДУЮЩИМ ПУНКТАМ:

— Я подтверждаю, что вся представленная информация является достоверной и точной;

— Я несу ответственность в соответствии с действующим законодательством Российской Федерации за предоставление заведомо ложных или неполных сведений;

— Я выражаю свое согласие на необходимое использование и обработку своих персональных данных, в том числе в информационных системах;

— Со сроками оказания государственной услуги ознакомлен;

✓

Я подтверждаю свое согласие со всеми вышеперечисленными пунктами


Не смогли подать заявку?

Сообщите нам об этом:

Телефон +7 (498) 602-30-01, адрес электронной почты [pgu.support@mosreg.ru](mailto:pgu.support@mosreg.ru)

< Назад

Далее >



# Шаг 6

Для представителя выбрать соответствующую метку  
«ЯВЛЯЮСЬ ПРЕДСТАВИТЕЛЕМ ЗАЯВИТЕЛЯ» (по умолчанию указано «НЕТ» ).  
Нажать кнопку «Далее»

Подача заявления на участие в едином государственном экзамене

ЗАПОЛНЕНО НА 60%

1. СОГЛАСИЕ

2. ПРЕДСТАВИТЕЛЬ

3. ЗАЯВИТЕЛЬ

4. ЗАЯВЛЕНИЕ

5. ДОКУМЕНТЫ

6. ПРЕДПРОСМОТР

ЯВЛЯЮСЬ ПРЕДСТАВИТЕЛЕМ ЗАЯВИТЕЛЯ \*

☐ Да

☒ Нет

< Назад

Далее >

# Шаг 7

Заполнить сведения о заявителе. Нажать кнопку «Далее».

Подача заявления на участие в едином государственном экзамене

ЗАПОЛНЕНО НА 60%

1. СОГЛАСИЕ

2. ПРЕДСТАВИТЕЛЬ

3. ЗАЯВИТЕЛЬ

4. ЗАЯВЛЕНИЕ

5. ДОКУМЕНТЫ

6. ПРЕДПРОСМОТР

ДАННЫЕ ЗАЯВИТЕЛЯ

ЗАПОЛНЕНО

ТИП ЗАЯВИТЕЛЯ \*

Физическое лицо

ФАМИЛИЯ \*

Ростов

ИМЯ \*

Александр

ОТЧЕСТВО

Игоревич

ДАТА РОЖДЕНИЯ \*

11.11.2011

СНИЛС \*

99988877775

**Примечание!**

Основные данные подгружаются автоматически из Вашей учетной записи ЕСИА. Вам нужно только проверить указанные данные и заполнить пустые поля.

ДОКУМЕНТ, УДОСТОВЕРЯЮЩИЙ ЛИЧНОСТЬ

ЗАПОЛНЕНО

ДОКУМЕНТ \*

Паспорт гражданина РФ

СЕРИЯ \*

12 35

НОМЕР \*

123456

ДАТА ВЫДАЧИ \*

28.10.2010

КЕМ ВЫДАН \*

тест

КОД ПОДРАЗДЕЛЕНИЯ \*

123-111

КОНТАКТНАЯ ИНФОРМАЦИЯ

НЕ ЗАПОЛНЕНО

Шаг 8

Далее необходимо выбрать категорию заявителя (из выпадающего списка), проставить метки о наличии ограничений по здоровью, подаче запроса после указанного срока, выбору иностранного языка

Подача заявления на участие в едином государственном экзамене

ЗАПОЛНЕНО НА 80%

1. СОГЛАСИЕ

2. ПРЕДСТАВИТЕЛЬ

3. ЗАЯВИТЕЛЬ

4. ЗАЯВЛЕНИЕ

5. ДОКУМЕНТЫ

6. ПРЕДПРОСМОТР

КАТЕГОРИЯ ЗАЯВИТЕЛЕЙ \*

Выберите

☐ Наличие ограничений по здоровью

☐ Запрос на оказание услуги подается после 1 февраля

ИНОСТРАННЫЙ ЯЗЫК

☐ Отметка о выборе иностранного языка

☐ Отметка о выборе второго иностранного языка

Выберите

Выпускник текущего года (ВТГ)

Не прошедший ГИА в предыдущие годы

Выпускник прошлых лет (ВПЛ)

Обучающийся организации среднего профессионального образования

Обучающийся иностранной образовательной организации

Обучающийся 10 класса

Шаг 8

Выбор категорий заявителей для участника ОГЭ

Подача заявления на участие в основном государственном экзамене

ЗАПОЛНЕНО НА 67%

1. СОГЛАСИЕ

2. ПРЕДСТАВИТЕЛЬ

3. ЗАЯВИТЕЛЬ

4. ЗАЯВЛЕНИЕ

5. ДОКУМЕНТЫ

6. ПРЕДПРОСМОТР

КАТЕГОРИЯ ЗАЯВИТЕЛЕЙ \*

☐ Наличие ограничений по здоровью

☐ Запрос на оказание услуги подается после 1 м

ОБРАЗОВАТЕЛЬНЫЕ ОРГАНИЗАЦИИ

МУНИЦИПАЛИТЕТ \*

ОБЩЕОБРАЗОВАТЕЛЬНАЯ ОРГАНИЗАЦИЯ \*

Выберите

Выберите

Выпускник текущего года (ВТГ)

Не прошедший ГИА в предыдущие годы

НЕ ЗАПОЛНЕНО

Выберите

Выберите

< Назад

Далее >



# Шаг 8

Выбрать в зависимости от категории заявителя из выпадающих списков места подачи заявлений (управление или образовательные организации) и указать экзамены

1. СОГЛАСИЕ
2. ПРЕДСТАВИТЕЛЬ
3. ЗАЯВИТЕЛЬ
4. **ЗАЯВЛЕНИЕ**
5. ДОКУМЕНТЫ
6. ПРЕДПРОСМОТР

КАТЕГОРИЯ ЗАЯВИТЕЛЕЙ \*

Выпускник прошлых лет (ВПЛ)

☒ Наличие ограничений по здоровью

☐ Запрос на оказание услуги подается после 1 февраля

УПРАВЛЕНИЕ ОБРАЗОВАНИЕМ

заполнено

Комитет образования Администрации городского округа Королёв Московской области

ИНОСТРАННЫЙ ЯЗЫК

☒ Отметка о выборе иностранного языка

☐ Отметка о выборе второго иностранного языка

ВЫБОР ИНОСТРАННОГО ЯЗЫКА

заполнено

ПИСЬМЕННАЯ ЧАСТЬ \*

Английский язык

☒ Устная часть

НАИМЕНОВАНИЯ ПРЕДМЕТОВ ПО ВЫБОРУ

ВЫБОР ПРЕДМЕТОВ

☐ Биология

☐ География

☐ Информатика и ИКТ

☐ История

☐ Литература

☐ Математика (профильный уровень)

☐ Обществознание

☐ Русский язык

☐ Физика

☐ Химия

# Шаг 8

Выбрать в зависимости от категории заявителя из выпадающих списков места подачи заявлений (управление и образовательные организации) и указать экзамены

1. СОГЛАСИЕ
2. ПРЕДСТАВИТЕЛЬ
3. ЗАЯВИТЕЛЬ
4. **ЗАЯВЛЕНИЕ**
5. ДОКУМЕНТЫ
6. ПРЕДПРОСМОТР

КАТЕГОРИЯ ЗАЯВИТЕЛЕЙ \*

Выпускник прошлых лет (ВПЛ)

☒ Наличие ограничений по здоровью

☐ Запрос на оказание услуги подается после 1 февраля

УПРАВЛЕНИЕ ОБРАЗОВАНИЕМ

заполнено

Комитет образования Администрации городского округа Королёв Московской области

ИНОСТРАННЫЙ ЯЗЫК

☒ Отметка о выборе иностранного языка

☐ Отметка о выборе второго иностранного языка

ВЫБОР ИНОСТРАННОГО ЯЗЫКА

заполнено

ПИСЬМЕННАЯ ЧАСТЬ \*

Английский язык

☒ Устная часть

НАИМЕНОВАНИЯ ПРЕДМЕТОВ ПО ВЫБОРУ

ВЫБОР ПРЕДМЕТОВ

☐ Биология

☐ География

☐ Информатика и ИКТ

☐ История

☐ Литература

☐ Математика (профильный уровень)

☐ Обществознание

☐ Русский язык

☐ Физика

☐ Химия



Шаг 8

Для выпускников текущего года поле «ОБЯЗАТЕЛЬНЫЕ УЧЕБНЫЕ ПРЕДМЕТЫ» заполнено и доступен выбор других предметов

Подача заявления на участие в едином государственном экзамене

ЗАПОЛНЕНО НА 86%

1. СОГЛАСИЕ

2. ПРЕДСТАВИТЕЛЬ

3. ЗАЯВИТЕЛЬ

4. ЗАЯВЛЕНИЕ

5. ДОКУМЕНТЫ

6. ПРЕДПРОСМОТР

КАТЕГОРИЯ ЗАЯВИТЕЛЕЙ \*

Выпускник текущего года (ВТГ)

☐ Наличие ограничений по здоровью

☐ Запрос на оказание услуги подается после 1 февраля

ОБРАЗОВАТЕЛЬНЫЕ ОРГАНИЗАЦИИ

ЗАПОЛНЕНО

МУНИЦИПАЛИТЕТ \*

Богородский городской округ

ОБЩЕОБРАЗОВАТЕЛЬНАЯ ОРГАНИЗАЦИЯ \*

Муниципальное бюджетное общеобразовательное учреждение Богородская гимназия города Ногинска

НАИМЕНОВАНИЯ ОБЯЗАТЕЛЬНЫХ УЧЕБНЫХ ПРЕДМЕТОВ

ЗАПОЛНЕНО

РУССКИЙ ЯЗЫК \*

Да

НАИМЕНОВАНИЯ ОБЯЗАТЕЛЬНЫХ УЧЕБНЫХ ПРЕДМЕТОВ

ЗАПОЛНЕНО

РУССКИЙ ЯЗЫК \*

Да

НАИМЕНОВАНИЯ ПРЕДМЕТОВ ПО ВЫБОРУ

ВЫБОР ПРЕДМЕТОВ

☐ Биология

☐ География

☐ Информатика и ИКТ

☐ История

☐ Литература

☐ Математика (профильный уровень)

☐ Обществознание

☐ Физика

☐ Химия

А

# Шаг 8

Для участников ОГЭ поле  
«**НАИМЕНОВАНИЕ УЧЕБНОГО  
ПРЕДМЕТА**»  
**ЗАПОЛНЕНО!**

Подача заявления на участие в основном государственном экзамене

ЗАПОЛНЕНО НА 86%

1. СОГЛАСИЕ

2. ПРЕДСТАВИТЕЛЬ

3. ЗАЯВИТЕЛЬ

4. ЗАЯВЛЕНИЕ

5. ДОКУМЕНТЫ

6. ПРЕДПРОСМОТР

КАТЕГОРИЯ ЗАЯВИТЕЛЕЙ \*

Выпускник текущего года (ВТГ)

☐ Наличие ограничений по здоровью

☐ Запрос на оказание услуги подается после 1 марта

ОБРАЗОВАТЕЛЬНЫЕ ОРГАНИЗАЦИИ

ЗАПОЛНЕНО

МУНИЦИПАЛИТЕТ \*

Богородский городской округ

ОБЩЕОБРАЗОВАТЕЛЬНАЯ ОРГАНИЗАЦИЯ \*

Муниципальное бюджетное общеобразовательное учреждение Богородская гимназия города Ногинска

НАИМЕНОВАНИЕ УЧЕБНОГО ПРЕДМЕТА

ЗАПОЛНЕНО

РУССКИЙ ЯЗЫК \*

Да

МАТЕМАТИКА \*

Да

< Назад

Далее >

# Шаг 8

В случае наличия ограничений по здоровью доступны для заполнения дополнительные поля

1. СОГЛАСИЕ

2. ПРЕДСТАВИТЕЛЬ

3. ЗАЯВИТЕЛЬ

4. **ЗАЯВЛЕНИЕ**

5. ДОКУМЕНТЫ

6. ПРЕДПРОСМОТР

КАТЕГОРИЯ ЗАЯВИТЕЛЕЙ \*

Выпускник прошлых лет (ВПЛ)

☒ Наличие ограничений по здоровью

☐ Запрос на оказание услуги подается после 1 февраля

УПРАВЛЕНИЕ ОБРАЗОВАНИЕМ

Комитет образования Администрации городского округа Королёв Мос

НАИМЕНОВАНИЯ ПРЕДМЕТОВ ПО ВЫБОРУ

ИНОСТРАННЫЙ ЯЗЫК

СОЗДАНИЕ УСЛОВИЙ СДАЧИ ЕГЭ, УЧИТЫВАЮЩИЕ СОСТОЯНИЕ ЗДОРОВЬЯ, ОСОБЕННОСТИ ПСИХОФИЗИЧЕСКОГО РАЗВИТИЯ

ЗАПОЛНЕНО

СПЕЦИАЛИЗИРОВАННАЯ АУДИТОРИЯ \*

☒ Да

☐ Нет

Увеличение продолжительности выполнения экзаменационной работы ЕГЭ на 1,5 часа и увеличение продолжительности выполнения экзаменационной работы ЕГЭ по иностранным языкам с включенным разделом «Говорение» на 30 минут

ИНЫЕ ДОПОЛНИТЕЛЬНЫЕ УСЛОВИЯ В СООТВЕТСТВИИ С ЗАКЛЮЧЕНИЕМ ПСИХОЛОГО МЕДИКО-ПЕДАГОГИЧЕСКОЙ КОМИССИИ

Материально-техническое оснащение, учитывающие состояние здоровья, особенности психофизического развития

< Назад

Далее >

# Шаг 9

## Загрузить необходимые документы

1. СОГЛАСИЕ

2. ПРЕДСТАВИТЕЛЬ

3. ЗАЯВИТЕЛЬ

4. ЗАЯВЛЕНИЕ

5. ДОКУМЕНТЫ

6. ПРЕДПРОСМОТР

В случае необходимости прикрепления нескольких документов, Вам потребуется собрать их в архив и прикрепить к соответствующему документу.  
Вы можете воспользоваться [инструкцией по архивации документов](#).

ДОКУМЕНТ, УДОСТОВЕРЯЮЩИЙ ЛИЧНОСТЬ  
ЗАЯВИТЕЛЯ \*

Добавить файл

ДОКУМЕНТ, ПОДТВЕРЖДАЮЩИЙ СОЗДАНИЕ  
СПЕЦИАЛЬНЫХ УСЛОВИЙ ПРОВЕДЕНИЯ  
ЕГЭ \*

Добавить файл

ДОКУМЕНТ ОБ ОБРАЗОВАНИИ (АТТЕСТАТ,  
ДИПЛОМ) \*

Добавить файл

ДОКУМЕНТ ОБ ОБРАЗОВАНИИ (АТТЕСТАТ,  
ДИПЛОМ) ВЫДАН ИНОСТРАННОЙ  
ОБРАЗОВАТЕЛЬНОЙ ОРГАНИЗАЦИЕЙ? \*

☐ Да

☐ Нет

СОГЛАСИЕ НА ОБРАБОТКУ ПЕРСОНАЛЬНЫХ  
ДАННЫХ \*

Добавить файл

Форма для скачивания прилагается СКАЧАТЬ

Согласие на обработку  
персональных данных  
оформляется по образцу  
(форма доступна для  
скачивания)



# Шаг 9

Загрузить необходимые документы и нажать кнопку «Далее»

1. СОГЛАСИЕ

2. ПРЕДСТАВИТЕЛЬ

3. ЗАЯВИТЕЛЬ

4. ЗАЯВЛЕНИЕ

5. ДОКУМЕНТЫ

6. ПРЕДПРОСМОТР

В случае необходимости прикрепления нескольких документов, Вам потребуется собрать их в архив и прикрепить к соответствующему документу.  
Вы можете воспользоваться [инструкцией по архивации документов](#).

ДОКУМЕНТ, УДОСТОВЕРЯЮЩИЙ ЛИЧНОСТЬ ЗАЯВИТЕЛЯ \*

копия паспорта.jpg  
0.20M6

Файл загружен!

✕

ДОКУМЕНТ, ПОДТВЕРЖДАЮЩИЙ СОЗДАНИЕ СПЕЦИАЛЬНЫХ УСЛОВИЙ ПРОВЕДЕНИЯ ЕГЭ \*

protokoli\_pmpk.pdf  
0.16M6

Файл загружен!

✕

ДОКУМЕНТ ОБ ОБРАЗОВАНИИ (АТТЕСТАТ, ДИПЛОМ) \*

аттестат.pdf  
1.35M6

Файл загружен!

✕

ДОКУМЕНТ ОБ ОБРАЗОВАНИИ (АТТЕСТАТ, ДИПЛОМ) ВЫДАН ИНОСТРАННОЙ ОБРАЗОВАТЕЛЬНОЙ ОРГАНИЗАЦИЕЙ? \*

☐ Да

☒ Нет

СОГЛАСИЕ НА ОБРАБОТКУ ПЕРСОНАЛЬНЫХ ДАННЫХ \*

soglasnie\_na\_opd.docx  
0.01M6

Файл загружен!

✕

Форма для скачивания прилагается

СКАЧАТЬ

< Назад

Далее >

Шаг 10

Предпросмотр заполненного заявления. Необходимо  
внимательно проверить корректность указанных данных.

Подача заявления на участие в едином государственном экзамене

ЗАПОЛНЕНО НА 100%

1. СОГЛАСИЕ

2. ПРЕДСТАВИТЕЛЬ

3. ЗАЯВИТЕЛЬ

4. ЗАЯВЛЕНИЕ

5. ДОКУМЕНТЫ

6. ПРЕДПРОСМОТР

МУНИЦИПАЛИТЕТ

Одинцово

ДАННЫЕ ЗАЯВИТЕЛЯ

ТИП ЗАЯВИТЕЛЯ

Физическое лицо

ФАМИЛИЯ

Ростов

ИМЯ

Александр

ОТЧЕСТВО

Игоревич

ДАТА РОЖДЕНИЯ

11.11.2011

СНИЛС

99988877775

ДОКУМЕНТ, УДОСТОВЕРЯЮЩИЙ ЛИЧНОСТЬ

ДОКУМЕНТ

Паспорт гражданина РФ

СЕРИЯ

12 35

НОМЕР

123456

ДАТА ВЫДАЧИ

28.10.2010

КЕМ ВЫДАН

тест

КОД ПОДРАЗДЕЛЕНИЯ

123-111

КОНТАКТНАЯ ИНФОРМАЦИЯ

АДРЕС РЕГИСТРАЦИИ\*

Российская Федерация Московская обл.  
Богородский

ФАКТИЧЕСКИЙ АДРЕС СОВПАДАЕТ С АДРЕСОМ РЕГИСТРАЦИИ

Да

ТЕЛЕФОН ДЛЯ СВЯЗИ

+7(111)0055555

АДРЕС ЭЛЕКТРОННОЙ ПОЧТЫ

rostov@systematic.ru

СОГЛАСЕН НА РАССЫЛКУ УВЕДОМЛЕНИЙ О ХОДЕ ОКАЗАНИЯ УСЛУГИ

да

КАТЕГОРИЯ ЗАЯВИТЕЛЕЙ

Выпускник прошлых лет (ВПЛ)

НАЛИЧИЕ ОГРАНИЧЕНИЙ ПО ЗДОРОВЬЮ

да

ЗАПРОС НА ОКАЗАНИЕ УСЛУГИ ПОДАЕТСЯ ПОСЛЕ 1 ФЕВРАЛЯ

нет

УПРАВЛЕНИЕ ОБРАЗОВАНИЕМ

УПРАВЛЕНИЕ ОБРАЗОВАНИЕМ

Комитет образования Администрации городского округа Королёв Московской области

ИНОСТРАННЫЙ ЯЗЫК

ОТМЕТКА О ВЫБОРЕ ИНОСТРАННОГО ЯЗЫКА

да

ОТМЕТКА О ВЫБОРЕ ВТОРОГО ИНОСТРАННОГО ЯЗЫКА

нет

# Шаг 10 Если все указано верно - нажать кнопку «Отправить»

Для внесения правок  
нужно вернуться к  
предыдущим шагам  
путем нажатия  
кнопки «Назад»

ИНОСТРАННЫЙ ЯЗЫК		▼
ОТМЕТКА О ВЫБОРЕ ИНОСТРАННОГО ЯЗЫКА	да	
ОТМЕТКА О ВЫБОРЕ ВТОРОГО ИНОСТРАННОГО ЯЗЫКА	нет	
ВЫБОР ИНОСТРАННОГО ЯЗЫКА		▼
ПИСЬМЕННАЯ ЧАСТЬ	Английский язык	
УСТНАЯ ЧАСТЬ	да	
ДОКУМЕНТ, УДОСТОВЕРЯЮЩИЙ ЛИЧНОСТЬ ЗАЯВИТЕЛЯ	Приложен	
ДОКУМЕНТ, ПОДТВЕРЖДАЮЩИЙ СОЗДАНИЕ СПЕЦИАЛЬНЫХ УСЛОВИЙ ПРОВЕДЕНИЯ ЕГЭ	Приложен	
ДОКУМЕНТ ОБ ОБРАЗОВАНИИ (АТТЕСТАТ, ДИПЛОМ)	Приложен	
СОГЛАСИЕ НА ОБРАБОТКУ ПЕРСОНАЛЬНЫХ ДАННЫХ	Приложен	
ДАТА ЗАПОЛНЕНИЯ	02.02.2021	
<div><div>&lt; Назад</div><div>Отправить &gt;</div></div>		



## Шаг 11

После нажатия на кнопку «Отправить» отобразится сообщение подтверждающее факт отправления заявления

### Сообщение

Ваше заявление подано успешно!

Заявлению присвоен номер:

**P001-7626862648-23271663**

Подробная информация о статусе рассмотрения  
заявления доступна в Личном кабинете в разделе  
**«Заявления»**.

Ок

---

**Основания для отказа  
в приеме и регистрации заявления**

- ✓ Обращение за предоставлением иной услуги
- ✓ Неполный комплект документов
- ✓ Документы утратили силу
- ✓ Документы содержат подчистки
- ✓ Документы содержат повреждения
- ✓ Некорректное заполнение обязательных полей в Запросе на РПГУ
- ✓ Нечитаемый текст документов
- ✓ Электронная подпись не принадлежит заявителю
- ✓ Представитель не имеет полномочий

**Основания для отказа в предоставлении услуги**

- ✓ Наличие противоречивых сведений
- ✓ Несоответствие категории заявителя
- ✓ Несоответствие документов
- ✓ Отзыв заявления по инициативе заявителя

**Срок предоставления услуги – 5 дней**

---

**При возникновении технических вопросов**

при подаче электронного заявления Вы можете  
обратиться в техническую поддержку РПГУ

по адресу электронной почты:

**[pgu.support@mosreg.ru](mailto:pgu.support@mosreg.ru)**

или по телефону: **8 (800) 550-50-30.**